Lutte contre le Frelon Asiatique dans les Savoie

Bilan technique et financier 2025
&
Perspectives 2026

05-12-2025

Laetitia BUGEY

GDS Section Apicole

05-12-2025

Ce bilan reprend les données de la plateforme régionale de signalement www.frelonsasiatiques.fr ainsi que l'ensemble des factures envoyées au GDS des Savoie par ses désinsectiseurs conventionnés.

Il s'agit d'un bilan intermédiaire, la fin de recueil des signalements est prévue au 31 janvier 2026

Coordonnées Animatrice de la Section Apicole du GDS des Savoie (départements Savoie et Haute-Savoie) : Laetitia Bugey
Tél. : 06 58 70 26 05,40 rue du Terraillet - 73190 St Baldoph- Laetitia.Bugey@gdsdessavoie.fr

Sommaire

I. Bilan technique de la lutte en 2025 3

A- Déclarations et destructions réalisées en 2025 sur les départements de Savoie et Haute-Savoie 3

B- Détail des destructions opérées sur le département de Savoie par les bénévoles 4

C- Statistiques régionales Auvergne Rhône-Alpes 5

D- Piégeage de printemps 2025 6

E- Protection des ruchers 8

II. Bilan financier des destructions en 2025 9

A- Interventions de destruction sur les Savoie 9

B- Désinsectiseurs bénévoles 11

III. Perspectives 2026 12

A- Piégeage de printemps 12

B- Animation du réseau de lutte 12

C- Estimation budgétaire des destructions sur le territoire de Savoie et Haute-Savoie 13

I. Bilan technique de la lutte en 2025

A- Déclarations et destructions réalisées en 2025 sur les départements de Savoie et Haute-Savoie

Tableau 1 : Signalements et destructions réalisées sur le territoire de Haute -Savoie et Savoie depuis 2024

Année	2025 (enregistrement du 01/03/2025 au 18/11/2025)				2024 (enregistrement du 01/03/2024 au 01/01/2025)
Territoire	**Détruits**	**Non détruits**	**Nids signalés**	**Pourcentage de signalement**	**Nids signalés**
Département 73	**2058**	**151**	**2208**		**1931**
CA Arlysère	405	35	440	19,93%	235
CA du Grand Chambéry	405	46	451	20,43%	477
CA Grand Lac	393	20	413	18,70%	378
CC Cœur de Chartreuse	74	3	77	3,49%	66
CC Cœur de Maurienne Arvan	15		15	0,68%	5
CC Cœur de Savoie	363	24	387	17,53%	267
CC Cœur de Tarentaise	6	1	7	0,32%	1
CC de Yenne	28	2	30	1,36%	99
CC des Vallées d'Aigueblanche	8	3	11	0,50%	5
CC du Canton de La Chambre	68	9	77	3,49%	23
CC du Lac d'Aiguebelette (CCLA)	76	2	78	3,53%	119
CC Les Versants d'Aime	2		2	0,09%	
CC Maurienne Galibier	19		19	0,86%	1
CC Porte de Maurienne	126	4	130	5,89%	95
CC Val Guiers	69	1	70	3,17%	158
CC Val Vanoise	1		1	0,05%	2
Département 74	**1800**	**194**	**1994**		**992**
CA Annemasse-Les Voirons-Agglomération	74	10	84	4,21%	31
CA du Grand Annecy	476	65	541	27,13%	404
CA Thonon Agglomération	136	17	153	7,67%	47
CC Arve et Salève	46	1	47	2,36%	21
CC Cluses-Arve et Montagnes	65	14	79	3,96%	26
CC de la Vallée de Chamonix-Mont-Blanc	2		2	0,10%	
CC de la Vallée Verte	22		22	1,10%	5
CC des Montagnes du Giffre	47	2	49	2,46%	7
CC des Quatre Rivières	101	1	102	5,12%	25
CC des Sources du Lac d'Annecy	120	11	131	6,57%	35
CC des Vallées de Thônes	73	20	93	4,66%	32
CC du Genevois	40	1	41	2,06%	21
CC du Haut-Chablais	21	1	22	1,10%	5
CC du Pays de Cruseilles	31	3	34	1,71%	15
CC du Pays Rochois	97		97	4,86%	52
CC Faucigny-Glières	84	10	94	4,71%	49
CC Fier et Usses	50	4	54	2,71%	45
CC Pays d'Évian Vallée d'Abondance	86	9	95	4,76%	43
CC Pays du Mont-Blanc	25	1	26	1,30%	2
CC Rumilly Terre de Savoie	112	24	136	6,82%	66
CC Usses et Rhône	92		92	4,61%	61
Total général	**3858**	**344**	**4202**		**2923**

Multiplication X2 des signalements depuis 2024

→Cartographie disponible à l'adresse suivante :
https://www.frelonsasiatiques.fr/cartographie/

Cause nids non détruits : Impossibilité technique (24%), nid de saison précédente ou vide (28%), période de destruction terminée, soit après le 15 novembre (30%), refus propriétaire (3%), Autres (15%).

La densité de signalements **diffère d'une année sur l'autre selon les secteurs**. Pour exemple, l'Avant Pays Savoyard comptabilisait 20% des signalements de la Savoie en 2024, alors qu'en 2025, cela représente seulement 8%.
Certaines zones restent propices au développement du frelon asiatique comme le Grand Annecy, ou Arlysère. Ces différences s'expliquent **par plusieurs facteurs** : les ressources naturelles disponibles, les températures, les déclarations réalisées sur la plateforme, le maillage référent GDS, ect…

Figure 1 : Evolution des signalements de nids de frelon asiatique sur l'année 2025 sur les départements de Savoie et Haute-Savoie

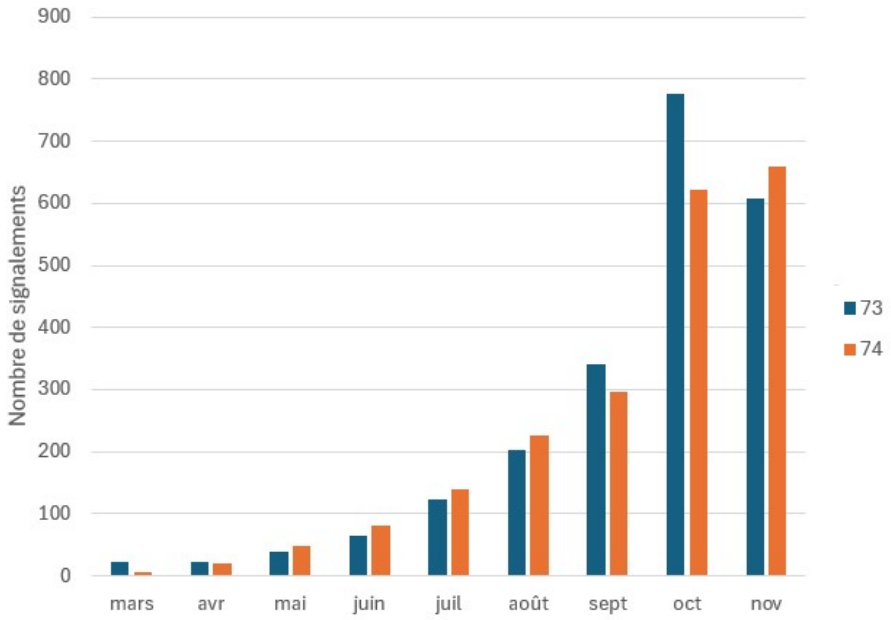

79% des signalements annuels ont été effectués entre septembre et novembre 2025. Ceci s'explique principalement par la chute des feuilles à l'automne.

B- Détail des destructions opérées sur le département de Savoie par les bénévoles

Rappel : En 2024, le GDS a déployé plusieurs moyens de destruction dont les désinsectiseurs bénévoles grâce à une subvention du Département de la Savoie. 6 perches et 22 apiculteurs bénévoles ont été formés à la destruction. Le GDSA 73 a également financé l'achat de 3 perches supplémentaires.

- ⇨ En 2026, de **nouveaux investissements ont été réalisés** par le GDS financés en partie par le département 73 et le GDS des Savoie. Cela concerne la formation de 9 bénévoles supplémentaires, ainsi que l'achat de 4 nouvelles perches et 3 paintballs.

480 nids avaient détruit en 2024 par les bénévoles. En 2025, le nombre s'élève à **1104 soit 624 destructions supplémentaires par rapport à 2024.**

Tableau 2 : Détail des destructions réalisées sur la Savoie en 2025

	Nids détruits par désinsectiseur professionnel GDS	Nids primaires détruits par déclarant	Nids détruits par désinsectiseur externe GDS (non conventionnés)	Nids détruits par par désinsectiseur bénévole GDS (ou référent pour nids primaires)	Total général
CA Arlysère	25	13	9	358	405
CA du Grand Chambéry	251	10	22	122	405
CA Grand Lac	162	7	9	215	393
CC Cœur de Chartreuse	57	1		16	74
CC Cœur de Maurienne Arvan	5			10	15
CC Cœur de Savoie	123	8	7	225	363
CC Cœur de Tarentaise	2		1	3	6
CC de Yenne	19			9	28
CC des Vallées d'Aigueblanche	1	2		5	8
CC du Canton de La Chambre	18	1	1	48	68
CC du Lac d'Aiguebelette (CCLA)	61	7	1	7	76
CC Les Versants d'Aime				2	2
CC Maurienne Galibier	3		1	15	19
CC Porte de Maurienne	48	1	16	61	126
CC Val Guiers	59	1	2	7	69
CC Val Vanoise				1	1
Total général	**834**	**51**	**69**	**1104**	**2058**

Le nombre de destructions **diffère par secteur** selon le **maillage bénévole présent.**

C- Statistiques régionales Auvergne Rhône-Alpes

Les départements les plus impactés par le frelon restent **l'Isère, l'Ain, le Rhône et les deux Savoie**.

Figure 2 : Nombre de signalements déclarés sur la région AURA sur 3 années successives (2023,2024,2025) – Source : www.frelonsasiatiques.fr

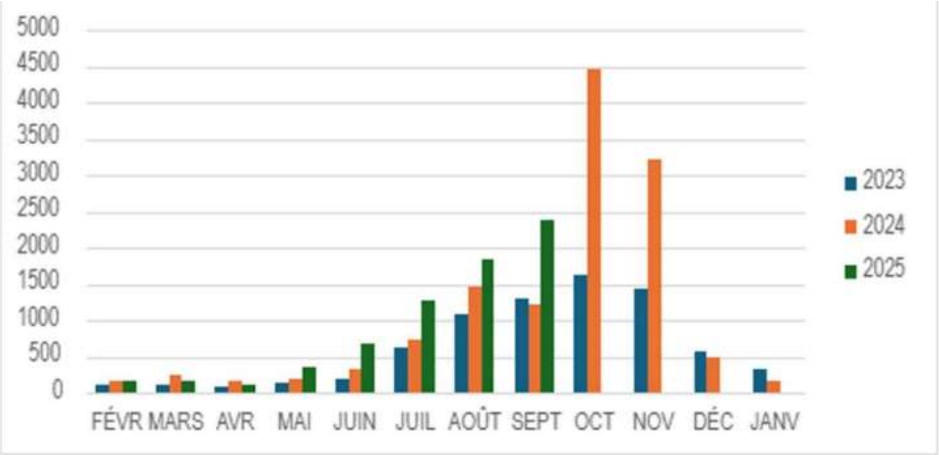

La saison 2025 se situe déjà bien au-dessus de 2024 avec le même pic habituel d'octobre, indiquant une activité intense des colonies de frelons et une meilleure remontée d'informations sur le terrain. A noter que cette augmentation est plus modérée que les 3 saisons précédentes.

Tableau 3 : Signalements et destructions réalisées sur la région Aura en 2025 (*FA =frelon asiatique)

Département	Signalements de nids confirmés frelon asiatique	Signalements de nids confirmés FA détruits	Taux de destruction
Ain	2549	2141	84%
Allier	49	16	33%
Ardèche	258	145	56%
Cantal	36	20	56%
Drôme	1099	715	65%
Isère	3779	2488	66%
Loire	191	56	29%
Haute-Loire	265	138	52%
Puy-de-Dôme	246	135	55%
Rhône	2380	1458	61%
Savoie	2208	2058	93%
Haute-Savoie	1994	1800	90%
Total	**15054**	**11170**	**74%**

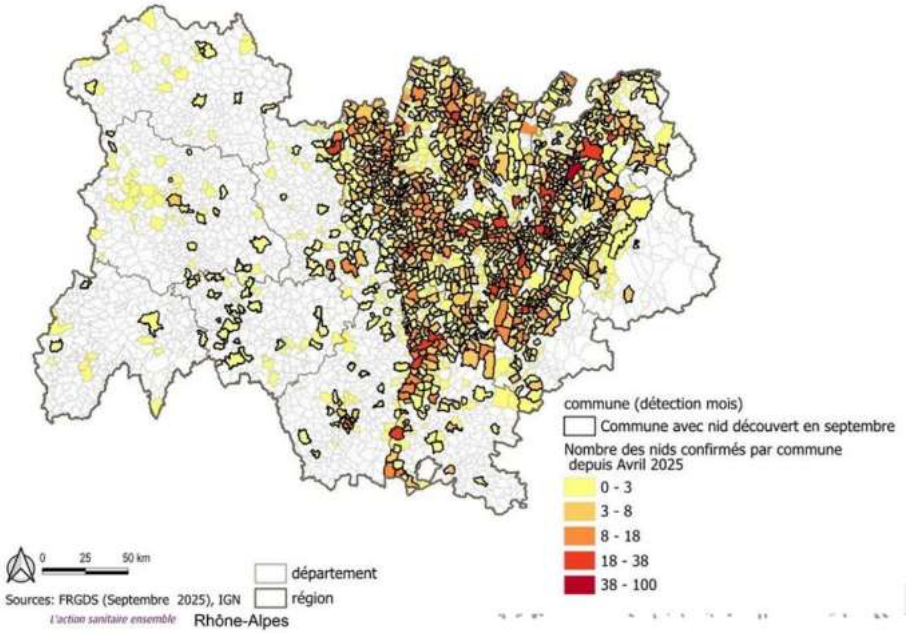

Figure 3 : Nombre de nids de frelon asiatique déclarés sur la région Aura par commune d'avril à septembre 2025 (source : www.frelonsasiatiques.fr)

Le nombre de déclarations dépend du maillage référent, de la sensibilisation à la plateforme de signalement.

D- Piégeage de printemps 2025

Rappel : Le piégeage de printemps 2025 s'est effectué de mi-mars à mi-mai. Les modalités de piégeage ont suivi le protocole régionale (découlant du protocole national FREDON/GDS France). Il est disponible sur la plateforme régionale de signalement à l'adresse suivante : https://www.frelonsasiatiques.fr/ressources/technique/

Tableau 4 : Résultats des captures de fondatrices sur la campagne de piégeage de printemps 2025 sur les Savoie

Communautés de Communes	Nombre de fondatrices piégées en 2025	Nombre de fondatrices piégées en 2024
Département 73	**19 230**	**10 319**
CA Arlysère	4042	
CA du Grand Chambéry	3742	
CA Grand Lac	1624	
CC Coeur de Maurienne Arvan	299	
CC Coeur de Savoie	3998	
CC Coeur de Tarentaise	33	
CC de Yenne	120	
CC des Vallées d'Aigueblanche	25	
CC du Canton de La Chambre	1323	
CC du Lac d'Aiguebelette (CCLA)	1748	
CC Porte de Maurienne	1131	
CC Val Guiers	427	
CC Cœur de Chartreuse	718	
Département 74	**4886**	**1339**
CA Annemasse-Les Voirons-Agglomération	104	
CA du Grand Annecy	1682	
CA Thonon Agglomération	189	
CC Arve et Salève	95	
CC Cluses-Arve et Montagnes	104	
CC de la Vallée de Chamonix-Mont-Blanc	0	
CC de la Vallée Verte	32	
CC des Montagnes du Giffre	113	
CC des Quatre Rivières	223	
CC des Sources du Lac d'Annecy	154	
CC des Vallées de Thônes	257	
CC du Genevois	39	
CC du Haut Chablais	27	
CC du Pays de Cruseilles	182	
CC du Pays Rochois	341	
CC Faucigny - Glières	325	
CC Fier et Usses	377	
CC Pays d'Evian Vallée d'Abondance	101	
CC Pays du Mont-Blanc	3	
CC Rumilly Terre de Savoie	279	
CC Usses et Rhône	259	
Total général 73 et 74	**24116**	**11 658**

X2

L'objectif est de **renforcer** le maillage existant de piégeurs et de **faciliter** la collecte de données avec une saisie informatique disponible en ligne.

Figure 4 : Résultats des captures de fondatrices au printemps 2025 par secteur sur les Savoie

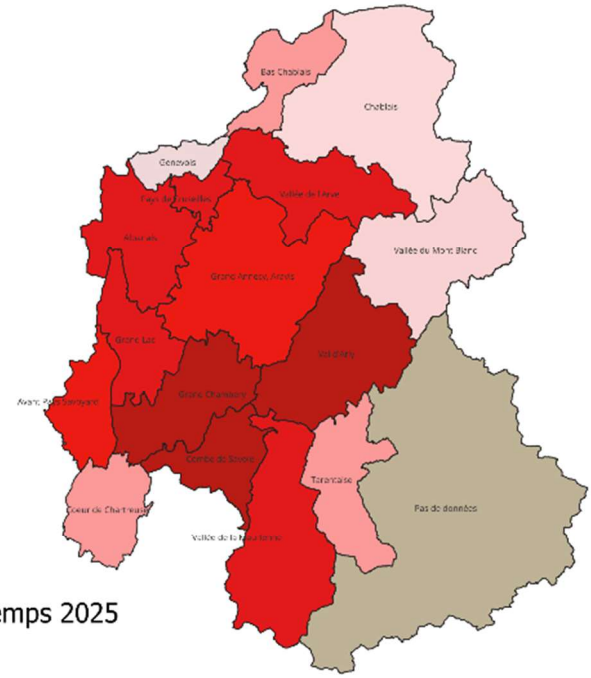

Nombre de fondatrices piégées au printemps 2025

- ≤50
- ≤1000
- ≤1000
- ≥3000
- Pas de données

Tableau 5 : Résultat des captures de fondatrices durant le printemps 2025 sur la région Aura

Département	Nombre de fondatrices piégées en 2025
Savoie	19 230
Haute-Savoie	4 886
Ain	24 694
Isère	25 311
Loire	6 901
Rhône	43 997
Total	**125 019**

Le **Rhône, l'Isère, l'Ain et la Savoie** comptabilisent le nombre le plus élevées de fondatrices. Ces départements possèdent un grand nombre de déclarations de nids en 2024, ainsi qu'un bon réseau de piégeurs.

Les facteurs influant la capture des fondatrices au printemps sont : la météo, le type de piège et d'appât, l'emplacement du piège

E- Protection des ruchers

Le GDS des Savoie a souhaité pour 2025 renforcer la protection des ruchers sur le département de Savoie et expérimenter des **ateliers de fabrication de matériel de protection** (harpes électriques) à destination des apiculteurs en local. Les harpes électriques restent du matériel avec un coût non négligeable si celle-ci est achetée neuve.

Cette initiative a pu se mettre en place en local grâce aux financements apportés par le LEADER et le département de Savoie. Ces fonds ont pu financer le matériel pour fabriquer les harpes.

- ⇨ **3 ateliers de fabrications** ont été organisés au rucher école d'Albertville et à la Rochette, impliquant la formation de **56 apiculteurs à la fabrication de harpes électriques** sur le secteur Tarentaise -Arlysère - Maurienne. Ces apiculteurs ont pu repartir avec une harpe en

main et le savoir-faire pour en fabriquer par la suite.

- ⇨ L'objectif est de former **à long-terme** l'ensemble des apiculteurs sur le département de Savoie et Haute-Savoie **à la protection de leur rucher** face à la prédation du frelon asiatique.

Image 1 : Atelier de fabrication de harpe au rucher école d'Albertville en septembre 2025

Image 2 : Harpes électriques fait main (Rucher école Albertville)

II. Bilan financier des destructions en 2025

A- Interventions de destruction sur les Savoie

Rappel : Les fonds alloués en 2025 à la lutte regroupent les subventions régionales de la DRAAF, les subventions départementales, les conventions signées avec chaque Communauté de Commune ou commune des départements ainsi que le Fond Vert et les cotisations des apiculteurs.

Ces financements permettent de financer majoritairement les destructions, puis en second plan, l'animation (gestion de la plateforme de signalement, indemnisation kilométrique des référents frelons) et les bénévoles désinsectiseurs (consommable, indemnisation kilométrique).

Les tarifs des destructions **ont été fixés début 2025** et inscrites dans la convention signée par les désinsectiseurs professionnels.

- ⇨ L'objectif était un encadrement des tarifs de destruction par hauteur. Cette grille est basée sur les factures des désinsectiseurs reçues en 2024.

Tableau 6 : Grille forfaitaire des tarifs de destruction 2025 inscrite dans la convention désinsectiseur

	Destruction des nids primaires (classe 1)	Destruction nid FA hors nids primaires (classe 2)	Destruction nid FA hors nids primaires (classe 3)	Destruction nid FA hors nids primaires (classe 4)	Destruction nid FA hors nids primaires (classe 5)
Hauteur	**h<3m et d<10cm**	**h<2m**	**2<h<15m**	**15<h<25m**	**h>25m**
Tarif TTC	90,00 €	120,00 €	160,00 €	210,00 €	**Proposé par le désinsectiseur**
PAINTBALL TTC(toute hauteur confondue)	150 €				

Le montant des destructions regroupe toutes les prestations réalisées par les désinsectiseurs professionnels conventionnés du GDS des Savoie.

Tableau 7 : Evolution des coûts totaux des interventions de destruction sur la Savoie depuis 2023

Département	EPCI	Montant TTC 2025 (€) destructions GDS	Montant TTC 2024 (€) destructions GDS	Montant TTC 2023 (€) destructions GDS
Savoie	CA Arlysère	3 037,00 €	9 097,50 €	453,20 €
	CA du Grand Chambéry	24 338,40 €	19 232,00 €	4 680,00 €
	CA Grand Lac	25 044,40 €	19 102,00 €	4 856,00 €
	CC Cœur de Chartreuse	6 370,80 €	3 230,00 €	1 390,00 €
	CC Cœur de Maurienne Arvan	778,80 €	0,00 €	0,00 €
	CC Cœur de Savoie	18 883,00 €	13 994,80 €	4 727,60 €
	CC Cœur de Tarentaise	324,00 €	0,00 €	0,00 €
	CC de Yenne	5 300,00 €	5 133,07 €	1 126,00 €
	CC des Vallées d'Aigueblanche	120,00 €	562,00 €	0,00 €
	CC du Canton de La Chambre	2 487,60 €	2 038,00 €	126,00 €
	CC du Lac d'Aiguebelette (CCLA)	10 230,40 €	8 045,50 €	2 100,00 €
	CC Maurienne Galibier	778,80 €	0,00 €	0,00 €
	CC Porte de Maurienne	5 595,60 €	3 206,90 €	534,00 €
	CC Val Guiers	9 477,60 €	10 766,00 €	2 650,00 €
	CC Versants d'aime	0,00 €	0,00 €	0,00 €
Total général		**112 766,40 €**	**94 407,77 €**	**22 642,80 €**

Tableau 8 : Evolution des coûts des interventions de destruction sur la Haute-Savoie depuis 2023

Département	EPCI	Montant TTC 2025 (€) destructions GDS	Montant TTC 2024 (€) destructions GDS	Montant TTC 2023 (€) destructions GDS
Haute-Savoie	CA Annemasse-Les Voirons-Agglomération	11 307,00 €	1 975,83 €	0,00 €
	CA du Grand Annecy	41 450,40 €	15 191,00 €	9 077,00 €
	CA Thonon Agglomération	4 920,00 €	4 380,00 €	1 760,00 €
	CC Arve et Salève	627,60 €	1 136,68 €	0,00 €
	CC Cluses-Arve et Montagnes	4 168,00 €	1 679,01 €	270,00 €
	CC de la Vallée de Chamonix-Mont-Blanc	159,60 €		
	CC de la Vallée Verte	600,00 €	600,00 €	130,00 €
	CC des Montagnes du Giffre	1 537,20 €	133,33 €	150,00 €
	CC des Quatre Rivières	6 452,40 €	2 208,33 €	730,00 €
	CC des Sources du Lac d'Annecy	23 167,60 €	240,00 €	0,00 €
	CC des Vallées de Thônes	11 846,00 €	2 129,00 €	1 610,00 €
	CC du Genevois	0 € (Destruction bénévole Pollinea)	350,00 €	144,00 €
	CC du Haut-Chablais	120,00 €	440,00 €	330,00 €
	CC du Pays de Cruseilles	1 230,00 €	420,00 €	463,00 €
	CC du Pays Rochois	2 542,00 €	1 481,66 €	144,00 €
	CC Faucigny-Glières	5 661,00 €	2 774,16 €	360,00 €
	CC Fier et Usses	9 520,00 €	1 632,00 €	447,00 €
	CC Pays d'Évian Vallée d'Abondance	2 150,00 €	625,00 €	330,00 €
	CC Pays du Mont-Blanc	3 092,40 €		
	CC Rumilly Terre de Savoie	8 739,20 €	3 348,00 €	1 870,00 €
	CC Usses et Rhône	16 170,00 €	3 062,03 €	1 595,00 €
Total général		**155 460,40 €**	**43 806,03 €**	**19 410,00 €**

X3,5

B- Désinsectiseurs bénévoles

Le GDS a estimé le budget épargné des destructions des bénévoles. (Rappel cf Partie I-B)

Tableau 9 : Estimation du budget épargné du dispositif bénévole -désinsectiseur sur la Savoie

Communauté de Commune	Nids détruits par par désinsectiseur bénévole GDS (ou référent pour nids primaires)	Budget épargné
CA Arlysère	358	48 124,36 €
CA du Grand Chambéry	122	16 399,92 €
CA Grand Lac	215	28 901,50 €
CC Cœur de Chartreuse	16	2 150,81 €
CC Cœur de Maurienne Arvan	10	1 344,26 €
CC Cœur de Savoie	225	30 245,76 €
CC Cœur de Tarentaise	3	403,28 €
CC de Yenne	9	1 209,83 €
CC des Vallées d'Aigueblanche	5	672,13 €
CC du Canton de La Chambre	48	6 452,43 €
CC du Lac d'Aiguebelette (CCLA)	7	940,98 €
CC Les Versants d'Aime	2	268,85 €
CC Maurienne Galibier	15	2 016,38 €
CC Porte de Maurienne	61	8 199,96 €
CC Val Guiers	7	940,98 €
CC Val Vanoise	1	134,43 €
Total général	**1104**	**148 405,86 €**

Les estimations ont été calculées comme suit par CC :

Coût moyen de destruction (160€) X Nombre de destructions réalisées par les bénévoles) – charges spécifiques liés au dispositif (16%)

III. Perspectives 2026

A- Piégeage de printemps

L'objectif du plan de lutte 2026 est de renforcer le maillage existant des pièges sur le département.

Rappel :

- **Haute-Savoie :** En 2023, 5000 pièges Jabeprode financés par le département 74 ont été distribués aux apiculteurs et communes du département de Haute-Savoie. En 2025, grâce à l'obtention d'une subvention issue du Fond Vert, le GDS des Savoie a pu alimenter de 600 pièges Beevital le département 74.
- **Savoie :** 1200 pièges Beevital avaient été déployées en Savoie grâce au Fond Vert en 2024. Début 2025, une commande groupée avait renforcé le maillage de 1500 pièges supplémentaires

Image 3 : Piège Beevital

Image 4 : Piège Jabeprode

Afin de compléter le maillage existant, le GDS a proposé en octobre 2025 de réaliser **une commande groupée** sur le département de Savoie et Haute-Savoie à destination des communes et des apiculteurs. Cette commande groupée est mutualisée avec les départements de la région Aura dans le but d'obtenir des prix négociés.

⇨ A ce jour, **2602 pièges** ont été commandés sur les Savoie

Le GDS diffusera début 2026 un **protocole spécifique au piégeage de printemps** reposant sur les recommandations du plan national de lutte FREDON/GDS France.
Il y sera précisé la période de piégeage, les appâts, les pièges préconisés et leur utilisation, la procédure pour saisir les captures. Chaque piège nécessite un suivi régulier hebdomadaire avec renouvellement de l'appât et comptage.

B- Animation du réseau de lutte

Animation du réseau référent frelon asiatique

Rappel : L'ensemble de la lutte repose sur la plateforme de signalement www.frelonsasiatiques.fr et son réseau de référents bénévoles.
La gestion de la plateforme sur le département est divisée en plusieurs secteurs sous responsabilité d'un gestionnaire (bénévole). Chaque gestionnaire est en relation avec plusieurs référents

communaux de son secteur. Le gestionnaire a pour rôle la gestion de la plateforme ainsi que l'envoi des désinsectiseurs. Les référents communaux ont pour mission principale l'infirmation ou la confirmation de la nature du nid ainsi que son emplacement.

A l'heure actuelle, le département de Savoie compte 19 gestionnaires de secteur et 72 référents. La Haute-Savoie comptabilise 36 gestionnaires et 125 référents.
La Savoie compte également 31 désinsectiseurs bénévoles sur son territoire.

Pour 2026, le GDS souhaite **renforcer le maillage bénévole**. De nouvelles fonctionnalités seront également apportées à la plateforme.

	Projet	Intérêt
Maillage référent et gestionnaire	Désignation d'un référent par commune	Renforcer les liens communes/référents Meilleure réactivité
Evolution plateforme (financement par le Conseil Régional)	Optimisation de la gestion des signalements pour les gestionnaires Détection des doublons Suppression du signalement « insecte » Retour de mail auprès des déclarants sur l'évolution du statut du nid	Meilleure réactivité Information continue du déclarant sur le signalement
Piégeage de printemps	Mise en place d'un module indépendant de saisie des captures en ligne	Centralisation des données Collecte simplifiée des données
Création d'un Vademecum (avec la FRGDS)	Guide/livret à disposition des mairies contenant toutes informations relatives à l'apiculture et la lutte contre le frelon asiatique sur leur territoire (lois, renseignements, dispositifs)	Meilleure information des mairies Visibilité des structures apicoles

Déploiement du dispositif bénévole-désinsectiseur en Haute-Savoie

Au vu des résultats probants dans la Savoie, le GDS des Savoie a pour objectif de former **15 volontaires à la destruction des nids de frelon asiatique** sur le département de Haute-Savoie et de leur fournir du matériel de désinsectisation.

La formation des bénévoles comprend le CERTIBIOCIDE et la formation pratique au maniement à la perche.
Les apiculteurs opéreront par binôme et seront dispersés sur le département de Haute-Savoie. Chaque équipe aura son matériel de désinsectisation (perches , combinaisons…).

C- Estimation budgétaire des destructions sur le territoire de Savoie et Haute-Savoie

Les estimations reposent sur les **signalements réalisés en 2025** sur les départements de Savoie et Haute-Savoie.

- Pour chaque Communauté de Commune, un pourcentage de signalement a été calculé. Ce pourcentage a été appliqué sur 2026 au nombre total de nids détruits estimés sur le département. **Un nombre de nids détruits par EPCI a donc été estimé.**

- Le **coût total des destructions** correspond au nombre de nids estimés X le prix moyen du nid en 2025 (soit 160€)
- Pour chaque EPCI, une subvention départementale et une subvention Fond Vert a été déduite du montant total des destructions (la subvention Fond Vert n'est applicable que sur le 74).
- La **charge totale EPCI** correspond donc au restant à charge des EPCI pour les destructions

Chaque EPCI est libre de choisir le budget pour 2026 et d'allouer une subvention. Le budget sera uniquement utilisé pour le financement des destructions de nos désinsectiseurs professionnels.

⇨ Une **convention** peut être signée avec le GDS des Savoie en début d'année permettant de fixer les engagements de chacune des parties signataires.

Attention, le GDS présente des estimations.
Le nombre de nids déclarés en 2026 dépendra de plusieurs facteurs (importance du piégeage, température locale). Il est possible que le nombre de signalements puisse être moindre selon les EPCI sur les années suivantes (ou supérieures pour d'autres, cf Partie I.A.).

GDS des Savoie
L'action sanitaire ensemble

Bilan prévisionnel financier 2026 des destructions en Savoie

Territoire (EPCI et communes)	Pourcentage signalement 2024	Pourcentage signalement 2025	Nb de nids détruits par le GDS estimés sur 2025 (15 % pris en charge par les particuliers en moyenne)	Nids détruits par les professionnels (40% détruits par les bénévoles-désinsectiseurs GDS)	Coût total destruction	Conseil départemental	Coût total destruction après déduction des subventions	Animation	Reste à charge EPCI
Grand Chambéry	22%	20%	374	224	35 904 €	2 701 €	33 203 €	468 €	33 671 €
Grand Lac	20%	19%	347	208	33 293 €	2 503 €	30 790 €	448 €	31 238 €
Arlysère	11%	20%	190	114	18 213 €	1 395 €	16 818 €	336 €	17 154 €
Cœur de Savoie	15%	18%	253	152	24 284 €	1 862 €	22 422 €	381 €	22 803 €
Cœur de Chartreuse	4%	3%	73	44	6 985 €	535 €	6 450 €	252 €	6 702 €
Haute Tarentaise	0%	0,3%	5	3	480 €	30 €	450 €	200 €	650 €
Cœur de Maurienne	0,4%	0,3%	6	4	581 €	30 €	551 €	204 €	755 €
Val Guiers	9%	3%	155	93	14 884 €	1 114 €	13 770 €	311 €	14 081 €
Cœur de Tarentaise	0,01%	0,3%	6	4	576 €	30 €	546 €	200 €	746 €
Versants d'Aime	0%	0,3%	5	3	480 €	30 €	450 €	200 €	650 €
Val Vanoise	0%	0,3%	5	3	480 €	30 €	450 €	200 €	650 €
Haute Maurienne Vanoise	0%	0,3%	5	3	480 €	30 €	450 €	200 €	650 €
Canton de la Chambre	1,1%	3,5%	19	11	1 828 €	140 €	1 688 €	214 €	1 901 €
Vallées d'Aigueblanche	0,4%	0,3%	6	4	581 €	44 €	537 €	204 €	741 €
Yenne	4%	1%	73	44	6 985 €	535 €	6 450 €	252 €	6 702 €
Porte de Maurienne	5%	6%	91	54	8 699 €	661 €	8 038 €	265 €	8 302 €
Maurienne Galibier	0%	0,3%	6	4	576 €	30 €	546 €	201 €	747 €
Lac d'Aiguebelette	7%	4%	111	67	10 657 €	801 €	9 856 €	279 €	10 135 €
TOTAL	**100%**	**100%**	**1729**	**1037**	**165 965 €**	**12 500 €**	**153 464 €**	**4 815 €**	**158 279 €**

GDS des Savoie
L'action sanitaire ensemble

Bilan prévisionnel financier 2026 des destructions en Haute-Savoie

Territoire (EPCI et communes)	Pourcentage signalement 2024	Pourcentage signalement 2025	Nb de nids détruits par le GDS estimés sur 2025 (15 % pris en charge par les particuliers en moyenne)	Coût total destruction	Subvention Fond Vert	Subvention département	Coût total destruction après déduction des subventions	Charges total epci
CA du Grand Annecy	49%	27%	543	86 816 €	7 351 €	3 391 €	76 073 €	76 073 €
CC Rumilly Terre de Savoie	10%	7%	136	21 824 €	1 998 €	853 €	18 974 €	18 974 €
CC Usses et Rhône	6%	5%	92	14 752 €	1 415 €	576 €	12 761 €	12 761 €
CA Thonon Agglomération	5%	8%	152	24 320 €	2 222 €	959 €	21 139 €	21 139 €
CC des Vallées de Thônes	4%	5%	93	14 912 €	1 428 €	583 €	12 901 €	12 901 €
CC du Pays de Cruseilles	2%	2%	34	5 472 €	651 €	214 €	4 607 €	4 607 €
CC des Quatre Rivières	2%	5%	102	16 384 €	1 550 €	640 €	14 194 €	14 194 €
CC Fier et Usses	3%	3%	54	8 672 €	914 €	339 €	7 419 €	7 419 €
CC du Pays Rochois	2%	5%	97	15 552 €	1 481 €	608 €	13 463 €	13 463 €
CC Faucigny-Glières	1%	5%	94	15 072 €	1 442 €	589 €	13 042 €	13 042 €
CC Pays d'Évian Vallée d'Abondance	1%	5%	94	15 072 €	1 442 €	589 €	13 042 €	13 042 €
CC du Haut-Chablais	1%	1%	22	3 520 €	490 €	138 €	2 893 €	2 893 €
CA Annemasse-les Voirons-Agglomération	2%	4%	84	13 472 €	1 310 €	526 €	11 636 €	11 636 €
CC Arve et Salève	1%	2%	47	7 552 €	822 €	295 €	6 435 €	6 435 €
CC Cluses-Arve et Montagnes	2%	4%	79	12 672 €	1 244 €	495 €	10 933 €	10 933 €
CC de la Vallée Verte	0%	1%	22	3 520 €	490 €	138 €	2 893 €	2 893 €
CC des Montagnes du Giffre	2%	2%	49	7 872 €	848 €	308 €	6 716 €	6 716 €
Communauté de communes - Pays du Mont-Blanc	0%	1%	26	4 160 €	561 €	163 €	3 437 €	3 437 €
Communauté de communes - La Vallée de Chamonix Mont-Blanc	0%	0%	6	960 €	226 €	21 €	713 €	713 €
Communauté de communes - Genevois	4%	2%	41	6 592 €	743 €	258 €	5 591 €	5 591 €
Communauté de communes - sources du lac d'Annecy	2%	7%	131	21 024 €	1 932 €	821 €	18 271 €	18 271 €
TOTAL	**100,00%**	**100,00%**	**2000**	**320 192 €**	**30 560 €**	**12 500 €**	**277 133 €**	**277 133 €**

Liens utiles

- Site GDS des Savoie

https://www.frgdsaura.fr/savoie-apiculture-frelon-asiatique.html

- Plateforme régionale de signalement

https://www.frelonsasiatiques.fr/

- Lien Section Apicole Régionale du GDS (FRGDS)

https://apiculture.frgdsaura.fr/